

# Att skapa en rapport i en annan valuta

Har ni avtal i olika valutor som ni vill räkna om till en redovisningsvaluta kan ni lägga till modulen IFRS Valutakonvertering som gör om lokal valuta efter en genomsnittskurs och en balanskurs.

Så här skapar du en rapport i lokal valuta som skall omvandlas till en annan redovisningsvaluta;

1.) För att konvertera lokal valuta till redovisningsvaluta måste ni först skapa en rapport baserat på det urval ni vill ta med och begränsat till den aktuella valutan. Ni måste alltså ha en rapportmall i exempelvis euro.

!Tips - Det finns väldigt många valutakoder, börja skriva exempelvis "EU..." så ställer sig listan på "EUR" och då är det bara att klicka enter.

*Begränsning via kategorier. Om inget val görs sker ingen begränsning.*

Valutafilter

EUR

*Begränsa urval till bara de avtal som har vald valuta.*

2.) Efter att ni skapat en rapport i lokal valuta gör ni om den rapporten till önskad valuta genom att markera och sedan välja "Valutarapport". Klicka på "play" för att generera.

Bokföringsrapporter

Sök

Skapa IFRS-rapport

	NAMN	TYP	VALUTA	DATUM	IB	UB	DELAD
<input checked="" type="checkbox"/>	Bilar Årsrapport Tyskland		EUR	2020-12-31	1 318 306	378 3	
<input type="checkbox"/>	Bilar Årsrapport Tyskland		EUR	2019-12-31	1 318		

- ✓ Välj Åtgärd
- Bokföringsrapport
- Växla favorit av/på
- Växla bokförd av/på
- Slå samman rapporter (låst)
- Dela IFRS-rapport
- Sluta dela IFRS-rapport
- Valutarapport

3.) Ni kommer då fram till ett nytt fönster där ni namnger rapporten, väljer redovisningsvaluta samt ställer in kurserna\*. Jämförelseperioden är vanligen hela fg. år så vid rapporter under 2021 exempelvis så är fg. period hela 2020.

## Ny valutarapport

Namn \*

Årsrapport EUR - SEK

Startdatum \*

2020-12-31

Slutdatum \*

2021-12-31

Föregående periods startdatum \*

2019-12-31

Föregående periods slutdatum \*

2020-12-31

Från valuta \*

EUR

Till valuta \*

SEK

Källa för valutakurs \*

Morningstar

Fg. ing. balanskurs \*

10,473868

Ingående balanskurs \*

10,064684

Fg. genomsnittskurs \*

10,49189

Genomsnittskurs \*

10,148832

Fg. utg. balanskurs \*

10,064684















Utgående balanskurs \*

10,291223

Skapa valutarapport

\*Det går att konvertera till alla olika kurser och källa för IB Balanskurs, Genomsnittskurs, samt UB Balanskurs kan hämtas från exempelvis Morningstar, Europeiska Centralbanken eller Sveriges Riksbank. Ni kan också lägga in era egna kurser så sparas dom under era inställningar.

4.) När ni sparar rapporten skall det se ut exempelvis som nedan. Observera att den omgjorda rapporten har en symbol som visar att den är omgjord samt att IB och UB är konverterat till den nya valutan

<input type="checkbox"/>	Rapport Tyskland EUR-SEK		SEK	2020-12-31		13 754 673	3 797 346	10			  
<input type="checkbox"/>	Bilar Årsrapport Tyskland		EUR	2020-12-31		1 318 306	378 316	10			  

5.) I rapporten är nu en omräkningsdifferens tillagd i resultatet, se exempel nedan;

Bokning	Debet	Kredit
<b>Resultaträkning</b>		
Leasingavgifter	-	10 231 642
Avskrivningar	9 857 383	-
Betald ränta	316 468	-
Uppskjuten skatt	11 902	-
Övrig röresleintäkt	-	-
Resultat	45 890	-
<b>Balansräkning</b>		
Nyttjanderättstillgång	3 797 347	-
Omklassificering	-	-
Uppskjuten skattefordran	26 971	-
Första förhöjda hyror	-	-
Förutbetalda leasingavgifter	-	476 470
Upplupen hyra	-	-
Kassa	-	-
<b>Tillgångar</b>		
Balanserat resultat	153 697	-
Årets resultat	-	45 890
Omräkningsdifferens	-	3 869
Avyttring *	-	-
Långfristig skuld	-	235 741
Kortfristig skuld	-	3 216 045
Eget kapital & skulder		
Balans	14 209 657	14 209 657
Kontrollrad	-	-

\* I det fall avtalet köpts ut måste detta belopp reverseras i manuell verifikation

Revision #5

Created 21 October 2021 13:16:06 by Alina Nordberg

Updated 11 March 2022 13:23:44 by Alina Nordberg